Schroder International Selection Fund
Global Smaller Companies
Azioni A1 Acc

Data di lancio del comparto
24 febbraio 2006

Dimensione del comparto (milioni)
USD 234,5

Prezzo azione a fine mese (USD)
136,94

Totale numero partecipazioni
413

Benchmark
S&P Developed SmallCap TR

Gestore
Matthew Dobbs & Richard Sennitt

Comparto gestito dai
24 febbraio 2006

Rendimento corrente
0,00 %

Statistiche essenziali per 3 anni

	Comparto	Benchmark
Volatilità (%)	16,7	18,8
Alpha (%)	-0,6	---
Beta	0,8	---
Information Ratio	-0,5	---
Indice di Sharpe	0,7	0,8
Ex-Ante Tracking Error (%)	2,8	---

Gli indici riportati sopra si basano sul prezzo "bid to bid" in relazione ai dati della performance degli ultimi 3 anni.

Indici finanziari

	Comparto	Benchmark
Rapporto Prezzo/Valore contabile	1,7	1,4
Rapporto prezzo/utili	19,2	19,2
Rapporto prezzo/utili previsto	14,8	16,9
ROE (%)	13,5	11,8
Tasso di rendimento azionario (%)	2,5	2,5
Crescita degli utili in 3 anni (%)	28,7	27,2

Gli indici finanziari riportati sopra sono basati su medie riferite ai titoli di capitale contenuti nel portafoglio del fondo e nel benchmark (quando indicato), rispettivamente.

Obiettivo e politica d'investimento

Conseguire una crescita del valore del capitale principalmente attraverso l'investimento in titoli azionari di società a più bassa capitalizzazione operanti in tutto il mondo. Le società a più bassa capitalizzazione sono quelle che, al momento dell'acquisto, rappresentano l'ultimo 30% di ciascun mercato, in termini di capitalizzazione di borsa.

Considerazioni sul rischio

Gli investimenti in titoli azionari sono soggetti al rischio di mercato e, potenzialmente, al rischio di cambio. Nell'ambito del processo di investimento, il Comparto potrebbe fare ricorso a derivati finanziari, che amplificando gli eventi del mercato, potrebbero incrementare la volatilità dei prezzi del Comparto.

Analisi della performance

Performance (%)	1 mese	3 mesi	6 mesi	YTD	1 anno	3 anni	5 anni	Dal lancio
Comparto	**2,9**	**6,8**	**15,8**	**13,7**	**24,8**	**39,1**	**11,8**	**36,9**
Benchmark	0,9	5,7	16,5	13,0	30,6	52,1	20,2	44,0

Performance (%) al 31/03/2013	1 anno	3 anni	5 anni
Comparto	**8,7**	**25,1**	**16,5**
Benchmark	14,6	38,6	26,2

Performance (%)

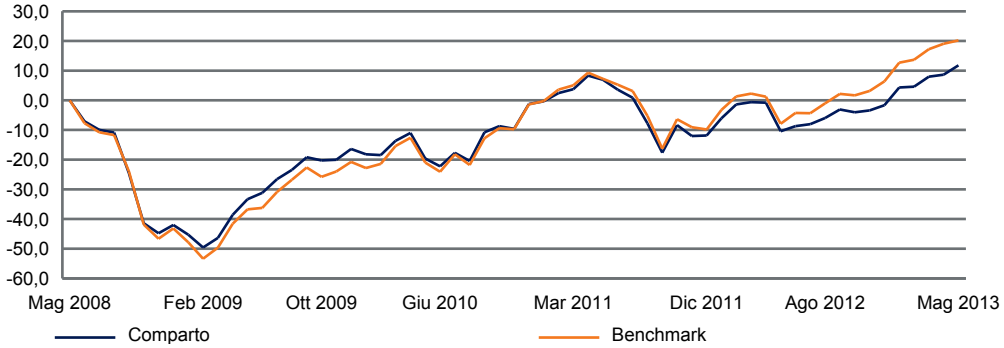

I rendimenti passati non sono un indicatore dei risultati futuri, i prezzi delle azioni e l'utile che ne deriva possono sia aumentare che diminuire e gli investitori potrebbero non recuperare l'importo investito in origine.

Tutti i dati relativi alla performance del Comparto sono riportati NAV per NAV, con reinvestimento del reddito netto. Nel caso di una classe di azioni creata successivamente alla data di lancio del Comparto, viene adoperata una simulazione di performance passata, sulla base della performance di una classe di azioni esistente nell'ambito del Comparto, considerando la differenza nel Total Expense Ratio, e comprende le commissioni d'incentivo, se applicabili.

Potranno verificarsi differenze tra la performance del fondo e quella del benchmark dato che il rendimento del fondo è calcolato in un punto di valutazione diverso rispetto al benchmark.

Fonte: Schroders

I Morningstar Ratings sono forniti da Morningstar.

Schroders

Schroder International Selection Fund Global Smaller Companies

Analisi delle partecipazioni

Le 10 maggiori partecipazioni	Settore	% NAV
1. Sealed Air	Materiali	0,9
2. Ross Stores	Beni di consumo voluttuari	0,9
3. Vantiv	Informatica	0,8
4. Brinker International	Beni di consumo voluttuari	0,8
5. Denbury Resources	Energia	0,8
6. Gardner Denver	Industriali	0,8
7. Life Technologies	Salute	0,8
8. Parexel	Salute	0,8
9. PTC	Informatica	0,8
10. Apartment Investment & Management	Finanziario	0,7
	Totale	8,1

I dati sulle posizioni sovrappesate e sottopesate si basano sull'esposizione del fondo sulle partecipazioni raggruppate per nome.

Posizioni sovrappesate	(%)	Posizioni sottopesate	(%)
Ross Stores	0,9	NetFlix	-0,2
Denbury Resources	0,8	Pentair	-0,2
Sealed Air	0,8	Hertz Global Holding	-0,2
Vantiv	0,8	Givaudan	-0,2
Life Technologies	0,8	Schindler Holding	-0,2

Divisione della capitalizzazione di borsa	(%)
<500 milioni	13,7
>=500<1000 milioni	19,9
>=1000<2000 milioni	25,6
>=2000<5000 milioni	34,7
>=5000 milioni	5,8
Non classificato	0,4

Ripartizione del portafoglio (%)

Comparto

Benchmark

L'obbligo connesso ai contratti dei futures sugli indici azionari, se presente, è dedotto dalle liquidità.

Fonte: Schroders

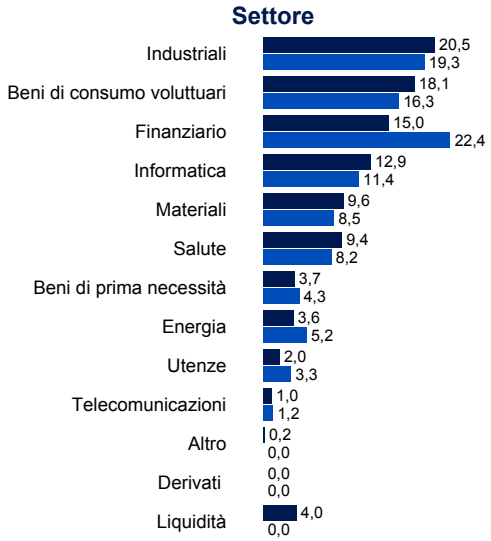

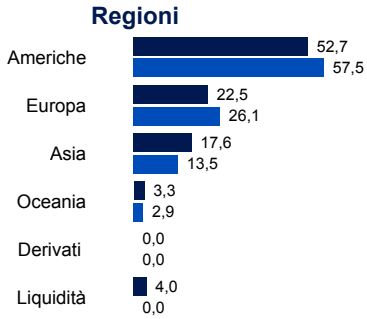

Informazioni

Schroder Investment Management (Luxembourg) S.A.
5, rue Höhenhof
1736 Senningerberg
Luxembourg

Tel.: (352) 341 342 212
Fax: (352) 341 342 342
Per la Vostra sicurezza le conversazioni telefoniche sono registrate.

	Accumulazione
SEDOL	B0WFYD3
Bloomberg	SCHGLA1:LX
Reuters	LU0240878594.LUF
ISIN	LU0240878594
Valuta base del comparto	USD
Frequenza delle operazioni	Giornaliera (13:00 CET)
Commissione annua di gestione	1,50 %
Commissione di performance	15% dell'outperformance del comparto rispetto all'indice S&P Developed SmallCap TR, in conformità al principio dell"high water mark'.
Importo minimo di sottoscrizione	EUR 1.000 o USD 1.000 o importi equivalenti in altre valute convertibili liberamente. L'ammontare della sottoscrizione minima può essere annullato a discrezione dell'amministratore.

I dati di terzi sono posseduti o concessi in licenza dal fornitore dei dati e utilizzati per qualsivoglia altro scopo senza l'autorizzazione del fornitore dei dati. I dati di terzi sono forniti senza alcuna garanzia. Il fornitore dei dati e l'emittente del documento non hanno alcuna responsabilità in merito ai dati di terzi. Il Prospetto e/o il sito www.schroders.com contengono ulteriori dichiarazioni di non responsabilità che si applicano ai dati di terzi.

Schroder International Selection Fund (la "Società") è una SICAV (Società di investimento a capitale variabile) registrata in Lussemburgo e conforme alla direttiva 85/611/EEC. La Società è autorizzata alla commercializzazione delle proprie azioni in Italia ed ha depositato il Prospetto Informativo ed i Informazioni chiave per gli investitori presso l'archivio della CONSOB. Le informazioni contenute in questo documento non intendono fornire consigli agli investitori. Le opinioni espresse da Schroders nel presente documento e potrebbero subire variazioni. Le sottoscrizioni delle azioni della Società saranno ritenute valide solo se effettuate sulla base del Prospetto Informativo in vigore, accompagnato dall'ultimo bilancio annuale certificato (e dalla successiva relazione semestrale non certificata, se pubblicata), disponibili gratuitamente presso la sede legale di Schroder Investment Management (Luxembourg) S.A. e in Italia presso i Collocatori.

Prima dell'adesione leggere il Prospetto Informativo.
Il Prospetto Informativo e la lista dei Collocatori in Italia della SICAV, ai quali il Prospetto stesso può essere richiesto, sono pubblicati nel sito www.schroders.it Il presente documento è pubblicato da Schroder Investment Management (Luxembourg) S.A., 5, rue Höhenhof, L-1736 Senningerberg, Lussemburgo. Registro Imprese Lussemburgo: B 37.799